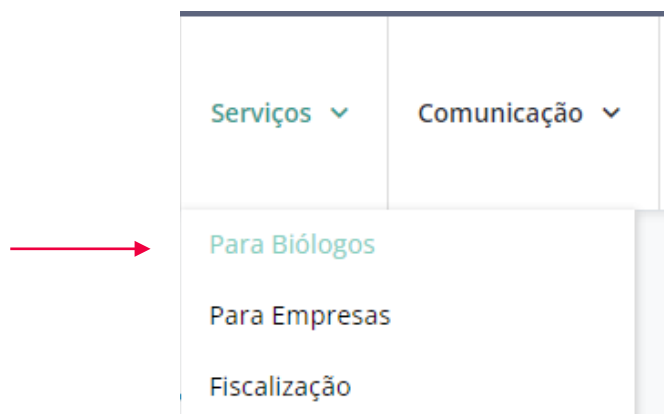


SEGUNDA VIA DE BOLETO DE ART

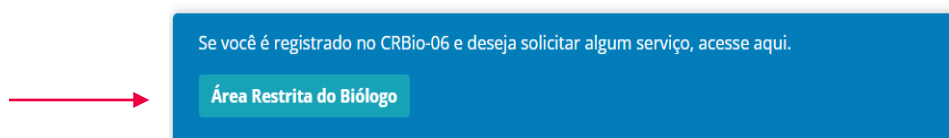
1. Após acessar www.crbio06.gov.br, clique no botão



2. Ou clique na Guia “Serviços” – “para Biólogos”



- 1.3. Clique no botão “ÁREA RESTRITA DO BIÓLOGO”



2. Escolha a opção “**ART Eletrônica**”.



3. Insira seus dados de acesso, usando apenas caracteres numéricos, e clique na opção “**Confirmar**”. Siga com o passo 6.

*Caso tenha esquecido ou não possua senha, clique: “**Esqueceu sua senha?** ou **1º Acesso?** Para obter senha de acesso, clique aqui” e siga os passos 4. e 5*

Informe Número do Registro e Senha:

Num. Registro:

CPF: (Digite sem ponto, hífen ou barra)

Senha:

[Esqueceu sua senha? Clique aqui.](#)
[1º acesso? Para obter senha de acesso, clique aqui.](#)

4. Insira os dados e clique em “**Enviar**”

Esqueci minha senha (Código de Acesso)




Tipo de Registro* : BIÓLOGO ▼

Registro* :

CPF* :

Obs.: O Código de Acesso (Senha) será enviado para o e-mail cadastrado no Conselho.

(*) Preenchimento obrigatório

 Voltar  Enviar  Limpar


Verifique se o e-mail com o código de acesso encontra-se na sua Caixa de SPAM ou Lixo Eletrônico, caso não chegue em sua Caixa de Entrada

5. Um código de acesso será enviado para o e-mail cadastrado . Clique em “**OK**”, em seguida **Voltar**, na janela anterior.

crbio06.spiderware.com.br diz

Código de Acesso enviado com sucesso.

Verifique se o email com o código de acesso encontra-se na sua Caixa de SPAM ou Lixo Eletrônico, caso não chegue em sua Caixa de Entrada.



6. Clique em “**Taxa de registro de ART, efetuar o pagamento**”

ART ELETRÔNICA

ART - Anotação de Responsabilidade Técnica

ART - Registro

- Preencher formulário de ART, [clique aqui](#).
- Imprimir formulário de ART, [clique aqui](#).

ART - Consultas

- Consultar ART 's registradas, [clique aqui](#).

ART - Serviços


- Taxa de registro de ART, efetuar o pagamento, [clique aqui](#).
- Requerimento para efetuar baixa em ART, [clique aqui](#).

Certidão de Acervo Técnico

- Emitir Certidão de Acervo Técnico, [clique aqui](#).

>> SAIR

crbiodigital



- ✓ Catálogo dos Profissionais do CRBio-6ª REGIÃO
- ✓ Rede Social (Comunidade Profissional)
- ✓ Site Pessoal Profissional na Internet


[clique para saber mais](#)

7. Clique em **Imprimir**.

ART ELETRÔNICA

Taxa de registro de ART

Para efetuar o pagamento da taxa de registro de ART, clique em "Imprimir".

.	Nº ART	Contratante	CPF/CNPJ	Data Registro	Data Início
 Imprimir	2023/01197	CONSELHO REGIONAL DE BIOLOGIA 6	07.934.511/0001-20	03.05.2023	MAI/2023

8. Em Opções de pagamento: **clique em Boleto Bancário**.

ART - TAXA REGISTRO


Pagamento da taxa de registro de ART:

O Registro de ART implica em pagamento de taxa conforme determina Resolução específica. As ARTs devem ser registradas em até 30 dias de início da atividade.

Por força da Resolução CFBio nº 126/2007 ([clique aqui](#)) as ARTs registradas após o prazo determinado incidirão, também, na cobrança de multa por registro atrasado/retroativo no valor equivalente ao dobro da taxa de registro de ART.

Data de início da atividade : **MAI/2023**
Valor da taxa de registro : 100,59
Total : R\$ 100,59

Opções de pagamento :

 [Boleto Bancário](#)

O PDF vai ser gerado com o boleto de pagamento, clique em **Imprimir Guia**.

As imagens usadas neste tutorial são apenas para efeito ilustrativo e servem como orientação para emissão de Segunda Via de Boleto pelo profissional Biólogo!